


AAT Mobile (Android)使用手冊


如何下载

1) 在 Play Store 内，通过搜索 “AAT Mobile”，您可以免费下载并安装 “AAT Mobile” 在您的 Android®。

步骤 1: 开启 Play Store



步骤 2: 搜索 “AAT Mobile” 并选择 “安装”



步骤 3: 已安装“AAT Mobile”



如何使用

1) 欢迎页面会于开启 AAT Mobile 后显示



(A) 航班资料(Flight Schedule)

“航班资料” 可以让您查阅 “昨天”、“今天” 和 “明天” 的到港和离港航班资料。例如，如果今天是 24/04/2015，用户便可查阅 23/04/2015 至 25/04/2015 期间的航班。

透过输入” 航班编号” (Flight No.)/” 航空公司” (Airline)/” 出发地/目的地” (Origin/Destination)，您可以搜索特定的到港或离港的航班。



按一下” 更新” 以更新航班资料。

按一下这里选择日期。

按” 到港” (Arrival) / “离港” (Departure) 以查阅到港/离港航班资讯。

上下滚动查阅不同时间的航班资讯。

(B) 空运提单(Air Waybill)

“空运提单” 可以让您查阅您的入口或出口货物状态。

1) 空运提单摘要(AWB Summary)

要查看货物的更新信息，首先您需要登记一个有效的 11 位空运提单号码。



按一下“更新”以更新空运提单资料。

按一下这里删除已选定或所有空运提单摘要纪录。

按“+”登记一个新空运提单号码，有效的空运提单号码应为 11 位数字(最多可登记 10 个空运提单号码)。

“入口” (IMPORT) = 入口空运提单
“出口” (EXPORT) = 出口空运提单

“免存仓费期到期日” 会自动显示在入口货物资讯内。

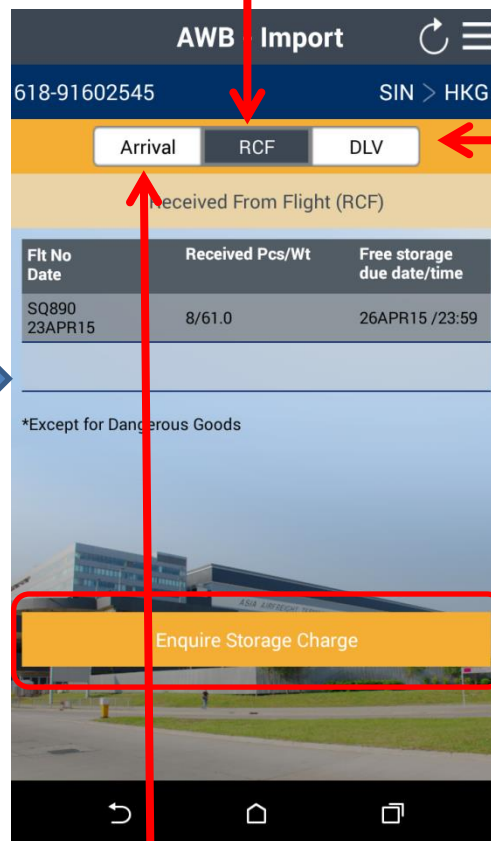
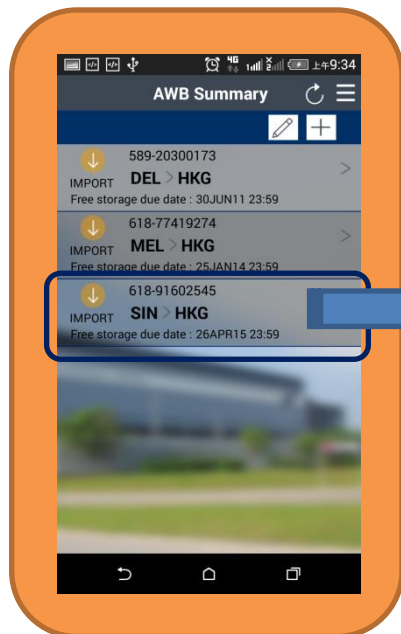
Direction	AWB Number	Origin	Destination	Free storage due date
IMPORT	589-20300173	DEL	HKG	30JUN11 23:59
IMPORT	618-77419274	MEL	HKG	25JAN14 23:59
IMPORT	618-91602545	SIN	HKG	26APR15 23:59
EXPORT	618-90718143	HKG	ADL	
EXPORT	618-90732961	HKG	SFO	

2) 入口空运提单(AWB – Import)

在“入口空运提单”页面，会显示到港资料、已抵港货物（RCF）和已提取货物（DLV）的信息。

已抵港货物(Received From Flight - RCF)

RCF 会显示航班抵达后，AAT 完成拆货的货物细节，如到港航班编号和日期、件数和重量及有关日期和时间。



已提取货物(Cargo Delivered - DLV)

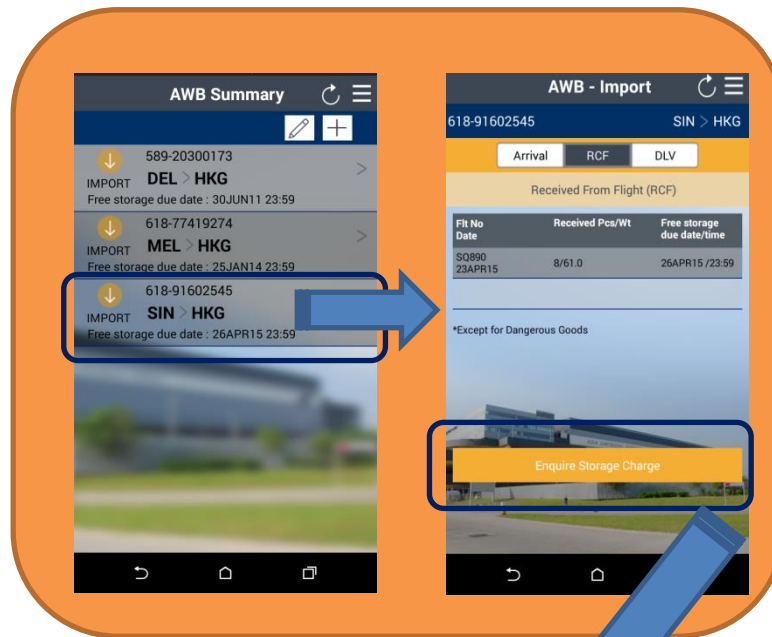
DLV 会显示收货人已提取货物的详细资料，如提货日期和时间及已提取货物的件数和重量。

到港资料(Arrival Information - Arrival)

到港资料会显示货物到港航班的细节，如航班编号和日期，指定及实际到港时间，仓单件数和重量。

3) 入口空运提单存仓费查询(AWB – Import – Enquire Storage Charge)

当有关入口货物可供提取时，按“存仓费查询”(Enquire Storage Charge)会显示“存仓费”(Storage Charge)资料。



Storage Charge	
618-91602545	SIN > HKG
On or before 24APR15	0
25APR15	0
26APR15	134.2
27APR15	268.4

Actual charge shall be calculated at the time of transaction.
In case of any dispute, the decision of AAT shall be final.
For enquiry, please contact us at **+852 3187 6288**

4) 出口空运提单(AWB – Export)

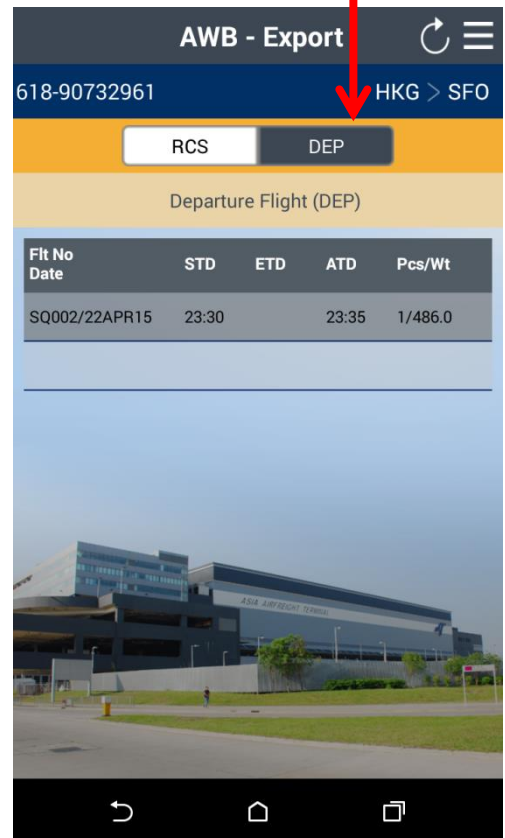
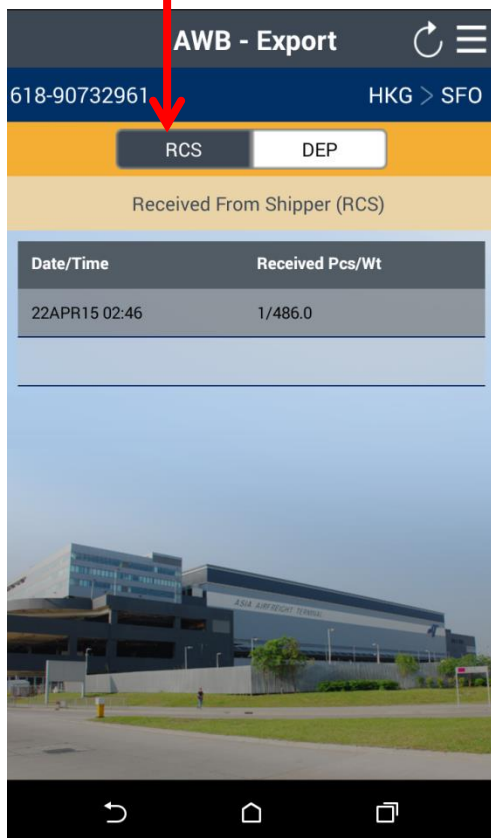
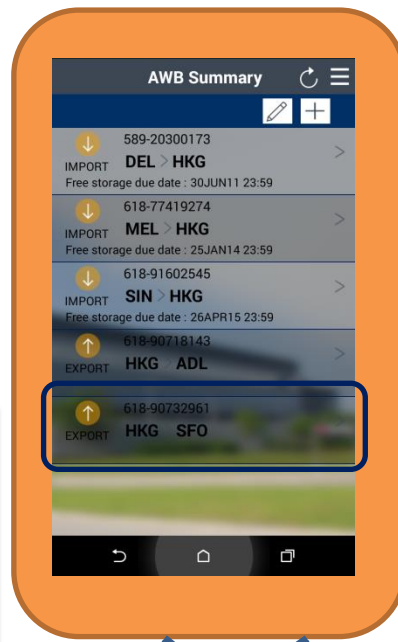
在“出口空运提单”页面，会显示已收取出口货物 (RCS) 和已离港货物 (DEP) 的信息。

已收取出口货物(Received From Shipper - RCS)

RCS 会显示有关货物及空运提单文件已交付给 AAT 的信息，即托运人将货物交付给 AAT 的日期和时间，货物的件数和重量。

已离港货物 (Departure Flight - DEP)

DEP 会显示已离港货物的信息，如货物被安排到的离港航班编号、日期、指定/预计/实际离港时间及货物件数和重量。



5) 空运提单 – 推播提醒(AWB – Reminder Notification)

当“推播提醒”弹出时，表示已登记的入口空运提单可以提取。“推播提醒”会显示空运提单号码及可提取货物的件数和重量。

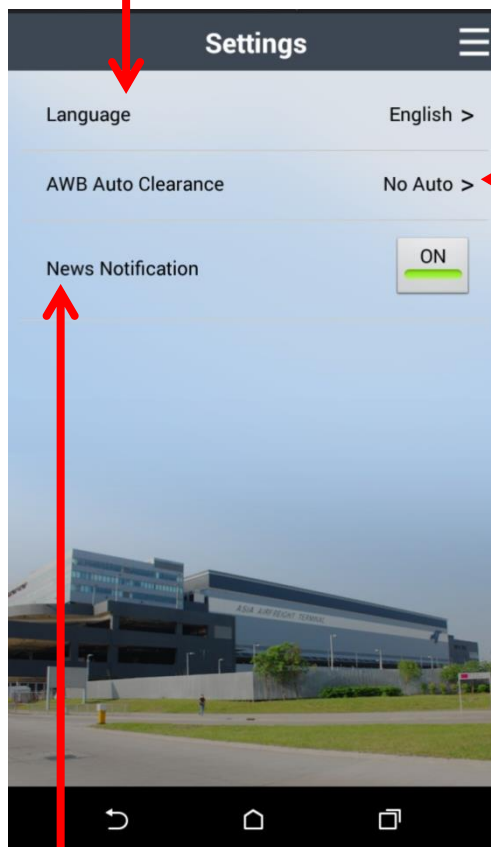


(C) 设定(Settings)

设定页面包括三个功能：1)语言(Language) 2)自动删除空运提单纪录(AWB Auto Clearance) 和 3)通知(News Notification)。

语言(Language)

“AAT Mobile” 提供三种语言，包括繁体中文(Traditional Chinese)，简体中文(Simplified Chinese)和英语(English)。



自动删除空运提单纪录(AWB Auto Clearance)

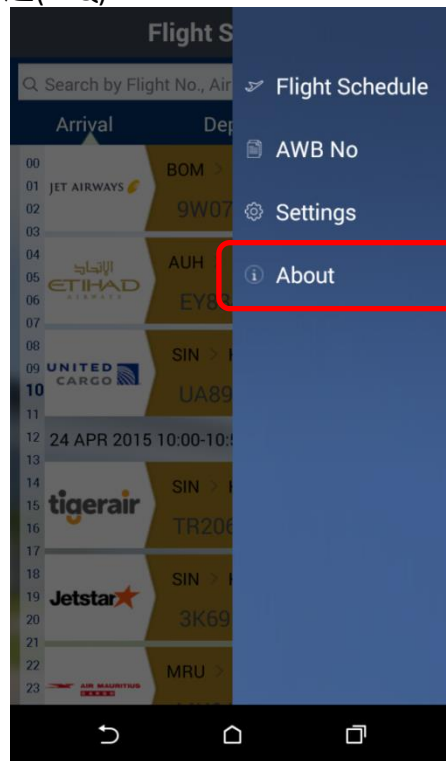
为有效地管理空运提单查询纪录，您可以选择欲保存的空运提单登记纪录的时间。系统预设是“不会自动删除空运提单纪录”，已登记的空运提单纪录将由注册日期开始在您的 Android®手机内保存 2 个月。您亦可以根据您的喜好选择保存一 / 二 / 五 / 七 / 十四 / 三十日。

通知(News Notification)

新闻通知会不时给你 AAT 的最新消息和服务提升公告宣布。系统预设是” 开启”(ON)，您亦可以根据您的喜好选择” 关闭”(OFF)。

(D) 关于(About)

关于页面包含以下资料：1)联络我们(Contact Us) (包含免责声明(Disclaimer)) 2)最新消息(News) 和 3)常见问题(FAQ)。



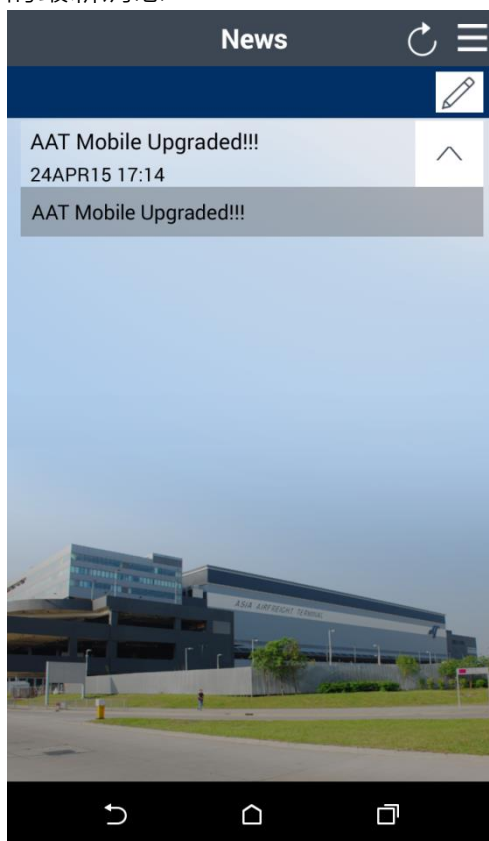
1) 联络我们(Contact Us)

您可以找到关于一般查询及技术支援的联络资料。



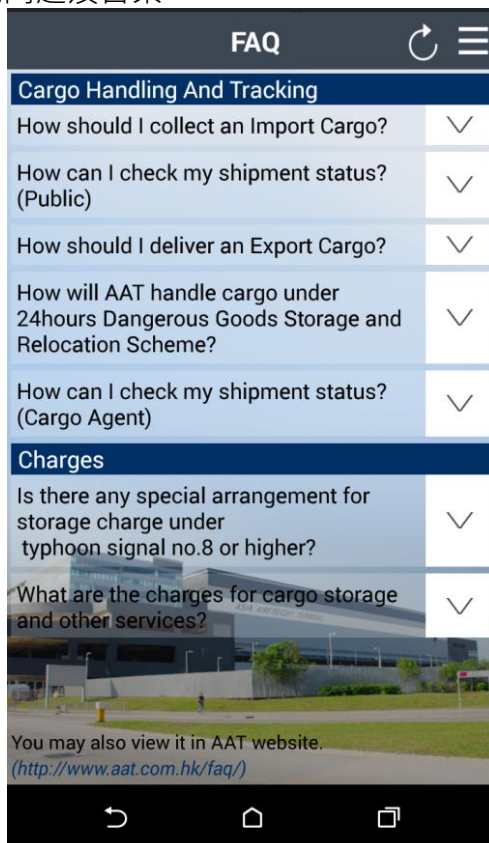
2) 最新消息(News)

您可以在这里找到 AAT 的最新消息。



3) 常见问题(FAQ)

您可以在这里找到常见问题及答案。



由亚洲空运中心营运效率管理部制作

最后更新日期：15 May 2015

版本：2.2