

## AAT Mobile (iOS)使用手冊

### 如何下载

- 1) 在 App Store 内，通过搜索 “AAT Mobile” ，您可以免费下载并安装 “AAT Mobile” 在您的 iPhone® 。

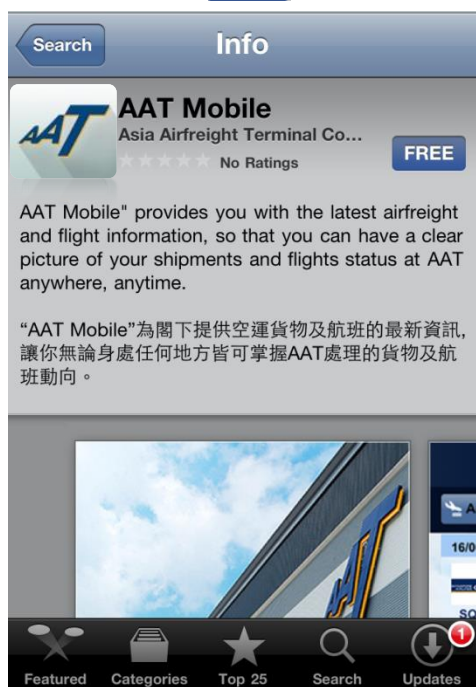
#### 步骤 1: 开启 App Store



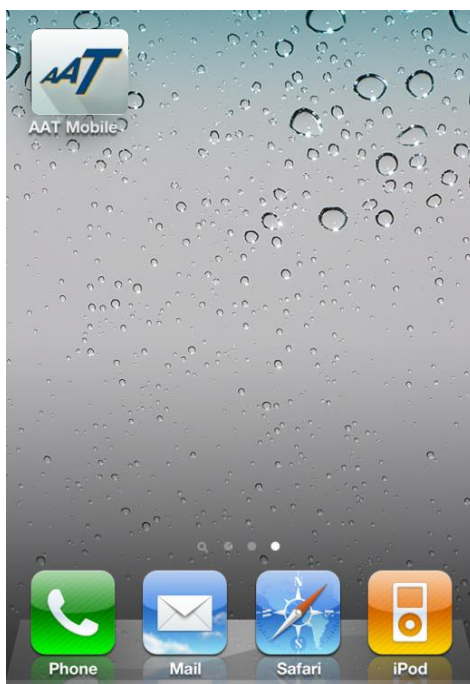
#### 步骤 2: 输入“AAT Mobile” 及点击



#### 步骤 3: 点击 **FREE** 下载



#### 步骤 4: “AAT Mobile” 已安装



## 如何使用

1) 欢迎页面会于开启 AAT Mobile 后显示

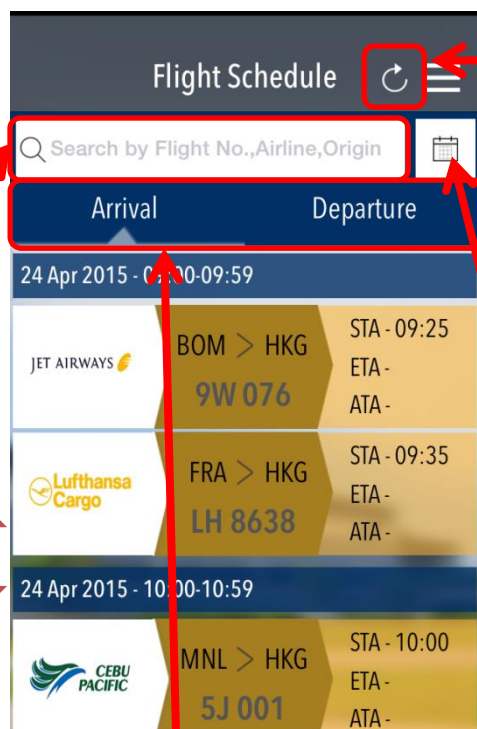


### (A) 航班资料(Flight Schedule)

“航班资料” 可以让您查阅 “昨天” 、 “今天” 和 “明天” 的到港和离港航班资料。例如，如果今天是 24/04/2015，用户便可查阅 23/04/2015 至 25/04/2015 期间的航班。

透过输入” 航班编号” (Flight No.)/” 航空公司” (Airline)/” 出发地/目的地” (Origin/Destination)，您可以搜索特定的到港或离港的航班。

上下滚动查阅不同时间的航班资讯。



按一下”更新”以更新航班资料。

按一下这里选择日期。

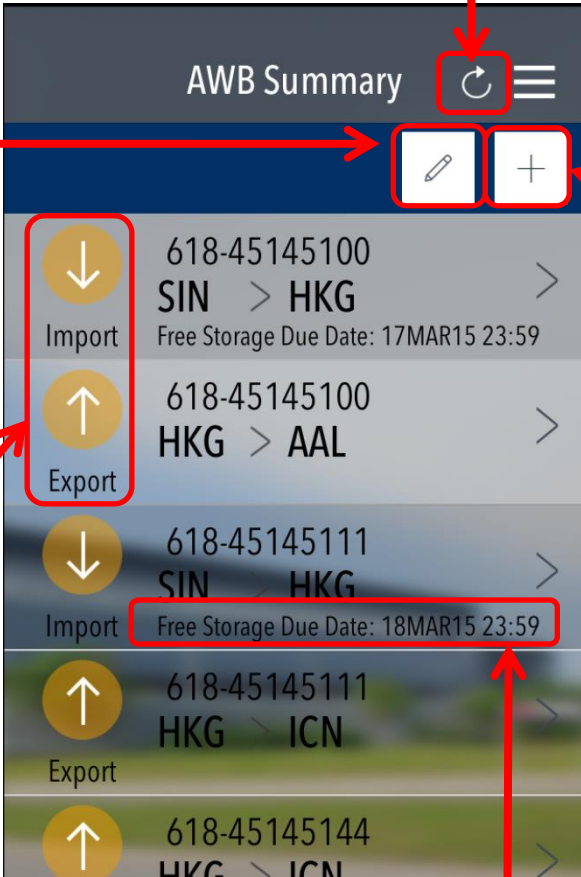
按”到港”(Arrival) / “离港”(Departure) 以查阅到港/离港航班资讯。

## (B) 空运提单(Air Waybill)

“空运提单” 可以让您查阅您的入口或出口货物状态。

### 1) 空运提单摘要(AWB Summary)

要查看货物的更新信息，首先您需要登记一个有效的 11 位空运提单号码。



按一下”更新”以更新空运提单资料。

按一下这里删除已选定或所有空运提单摘要纪录。

按“+”登记一个新空运提单号码，有效的空运提单号码应为 11 位数字 (最多可登记 10 个空运提单号码)。

“入口” (IMPORT)  
= 入口空运提单  
“出口” (EXPORT)  
= 出口空运提单

“免存仓费期到期日” 会自动显示在入口货物资讯内。

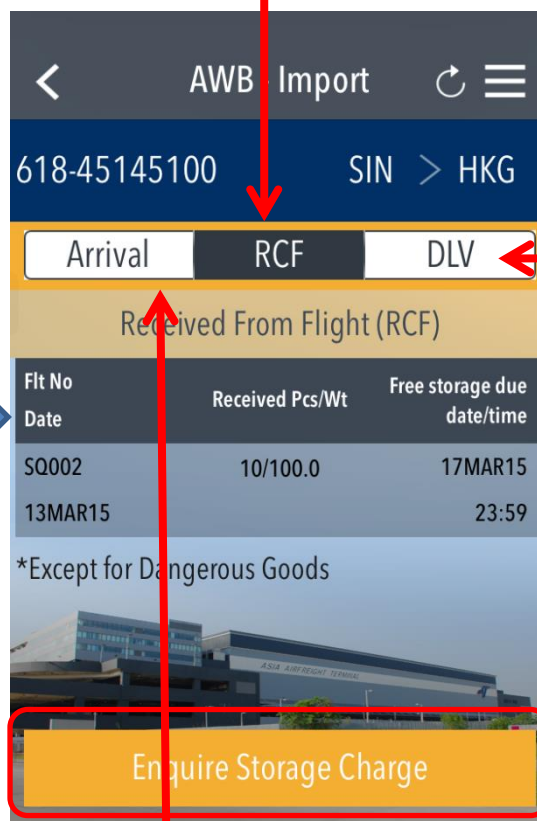
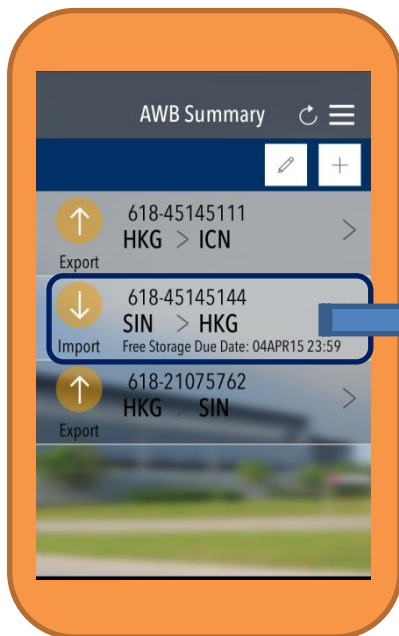
Direction	AWB Number	Origin	Destination	Free Storage Due Date
Import	618-45145100	SIN	HKG	17MAR15 23:59
Export	618-45145100	HKG	AAL	
Import	618-45145111	SIN	HKG	18MAR15 23:59
Export	618-45145111	HKG	ICN	
Export	618-45145144	HKG	ICN	

## 2) 入口空运提单(AWB – Import)

在“入口空运提单”页面，会显示到港资料、已抵港货物（RCF）和已提取货物（DLV）的信息。

### 已抵港货物(Received From Flight - RCF)

RCF 会显示航班抵达后，AAT 完成拆货的货物细节，如到港航班编号和日期、件数和重量及有关日期和时间。



### 已提取货物(Cargo Delivered - DLV)

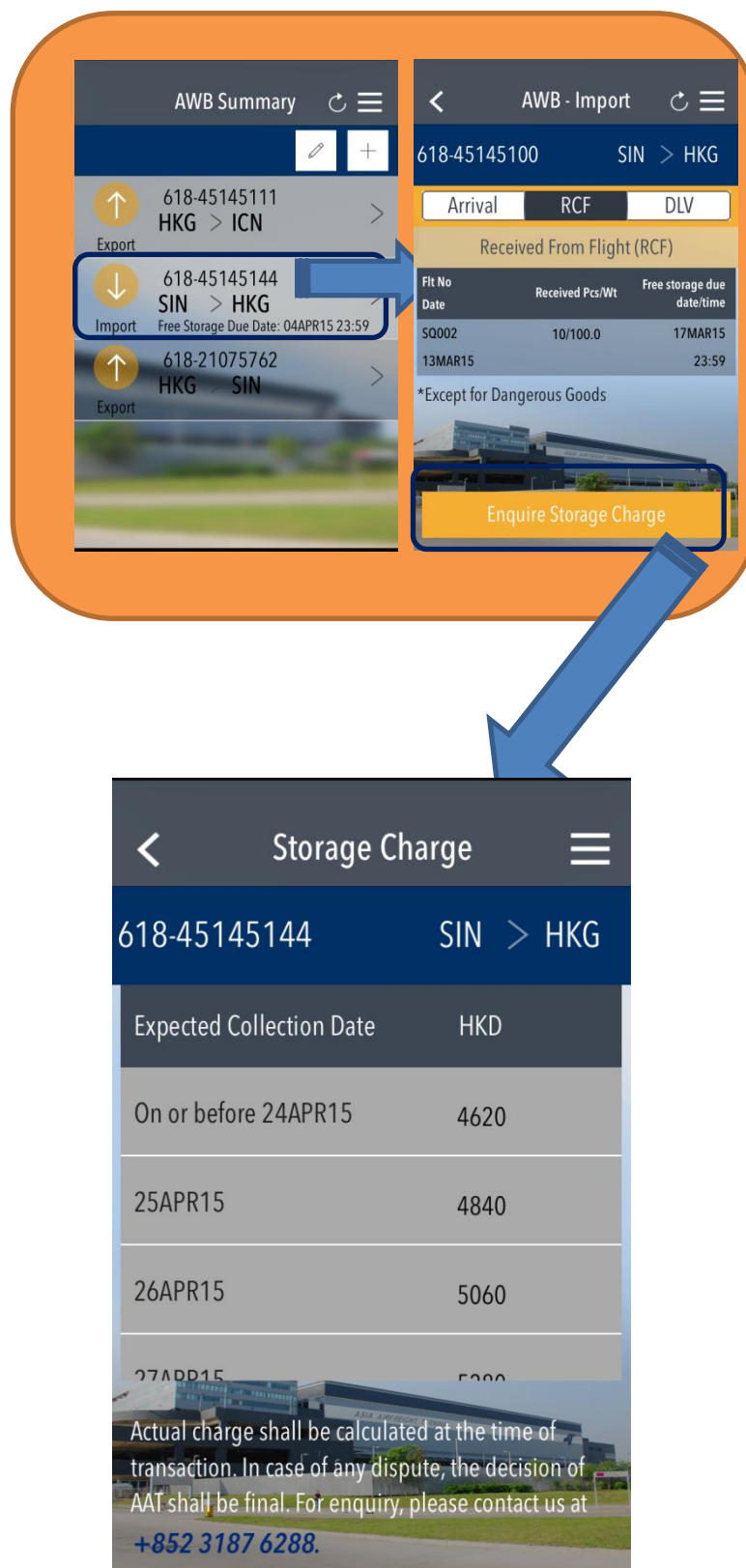
DLV 会显示收货人已提取货物的详细资料，如提货日期和时间及已提取货物的件数和重量。

### 到港资料(Arrival Information - Arrival)

到港资料会显示货物到港航班的细节，如航班编号和日期，指定及实际到港时间，仓单件数和重量。

## 3) 入口空运提单存仓费查询(AWB – Import – Enquire Storage Charge)

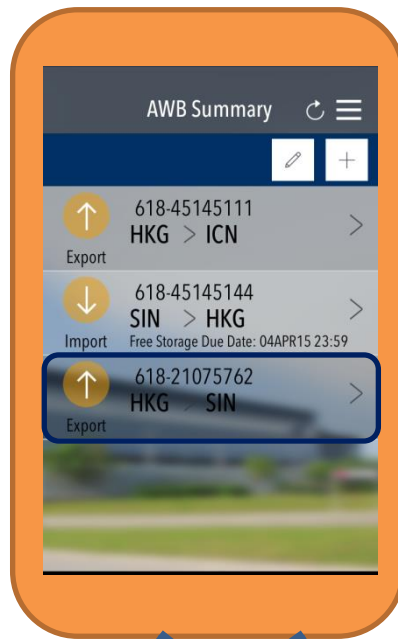
当有关入口货物可供提取时，按“存仓费查询”(Enquire Storage Charge)会显示“存仓费”(Storage Charge)资料。





## 4) 出口空运提单(AWB – Export)

在“出口空运提单”页面，会显示已收取出口货物 ( RCS ) 和已离港货物 ( DEP ) 的信息。

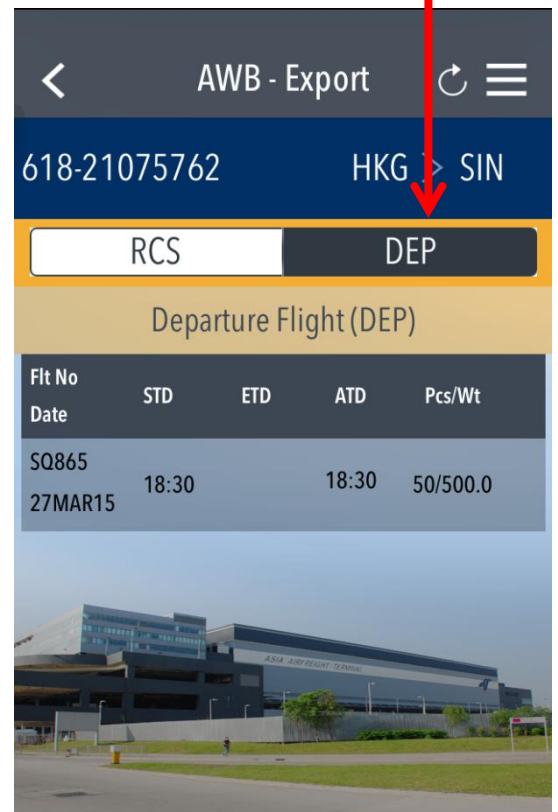
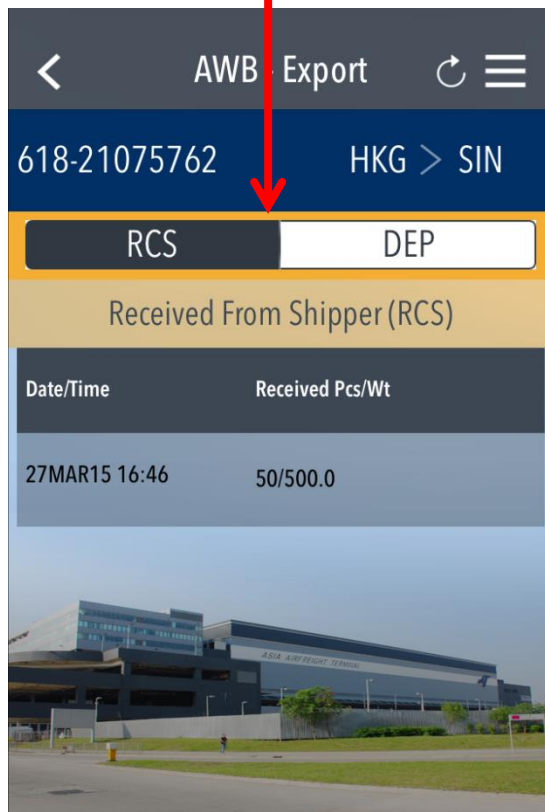


### 已收取出口货物(Received From Shipper - RCS)

RCS 会显示有关货物及空运提单文件已交付给 AAT 的信息，即托运人将货物交付给 AAT 的日期和时间，货物的件数和重量。

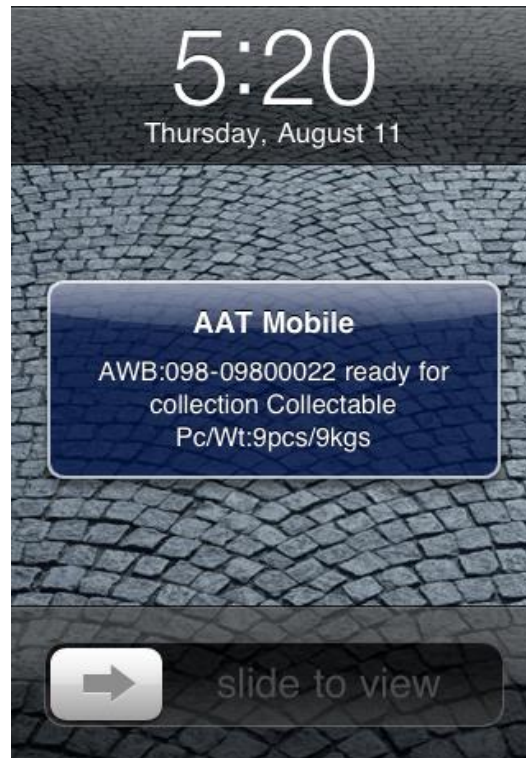
### 已离港货物 (Departure Flight - DEP)

DEP 会显示已离港货物的信息，如货物被安排到的离港航班编号、日期、指定/预计/实际离港时间及货物件数和重量。



## 5) 空运提单 – 推播提醒(AWB – Reminder Notification)

当“推播提醒”弹出时，表示已登记的入口空运提单可以提取。“推播提醒”会显示空运提单号码及可提取货物的件数和重量。



为了能收取“推播提醒”，您需要在“AAT Mobile”通知设定中选择“开启”。

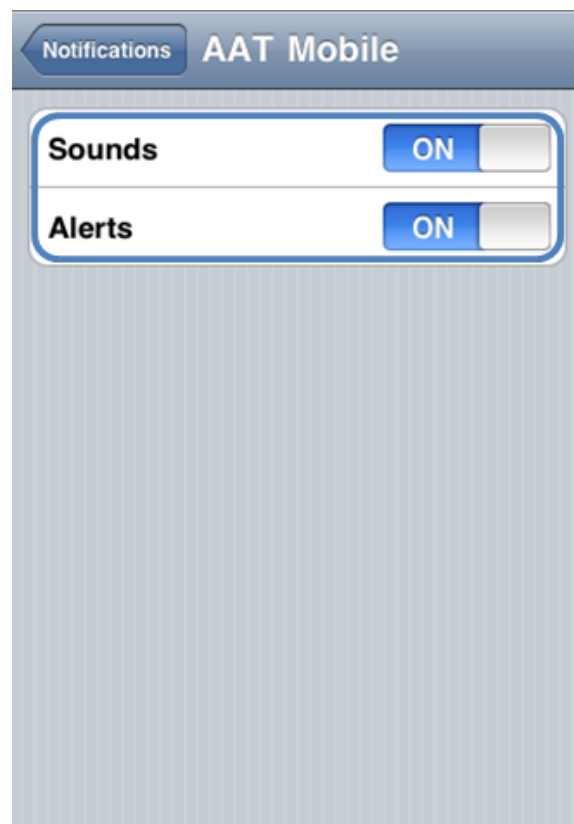
**步骤 1：在 iPhone®设定(Settings)中选取通知(Notifications)**



## 步骤 2：选择 “AAT Mobile”



## 步骤 3：在声音(Sounds)和提示(Alerts)设定中选择 “开启” (ON)



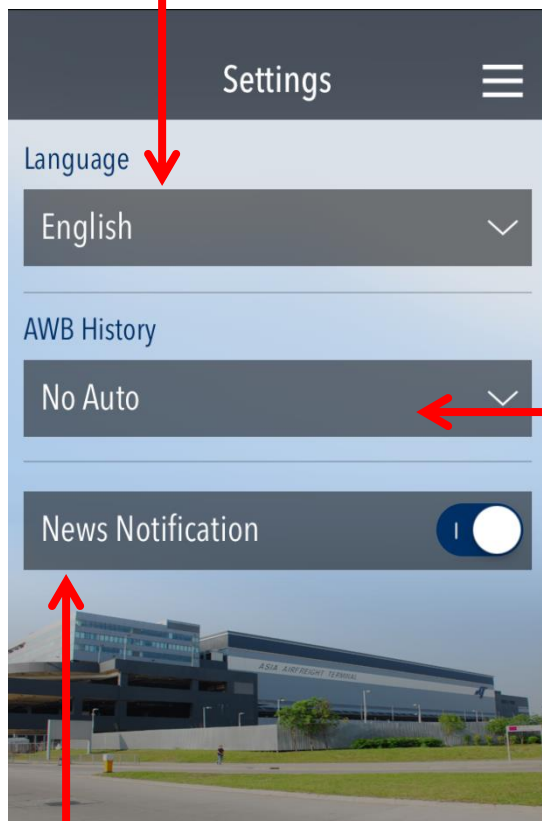


## (C) 设定(Settings)

设定页面包括三个功能：1)语言(Language) 2)自动删除空运提单纪录(AWB Auto Clearance) 和 3)通知(News Notification)。

### 语言(Language)

“AAT Mobile” 提供三种语言，包括繁体中文(Traditional Chinese)，简体中文(Simplified Chinese)和英语(English)。



### 自动删除空运提单纪录(AWB History Auto Clearance)

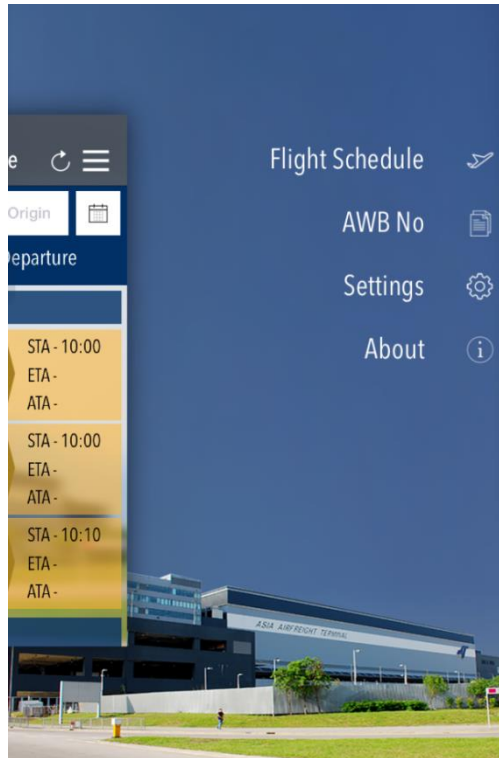
为有效地管理空运提单查询纪录，您可以选择欲保存的空运提单登记纪录的时间。系统预设是“不会自动删除空运提单纪录”，已登记的空运提单纪录将由注册日期开始在您的 iPhone®手机内保存 2 个月。您亦可以根据您的喜好选择保存一 / 二 / 五 / 七 / 十四 / 三十日。

### 通知(News Notification)

新闻通知会不时给你 AAT 的最新消息和服务提升公告宣布。系统预设是“开启” (ON)，您亦可以根据您的喜好选择“关闭” (OFF)。

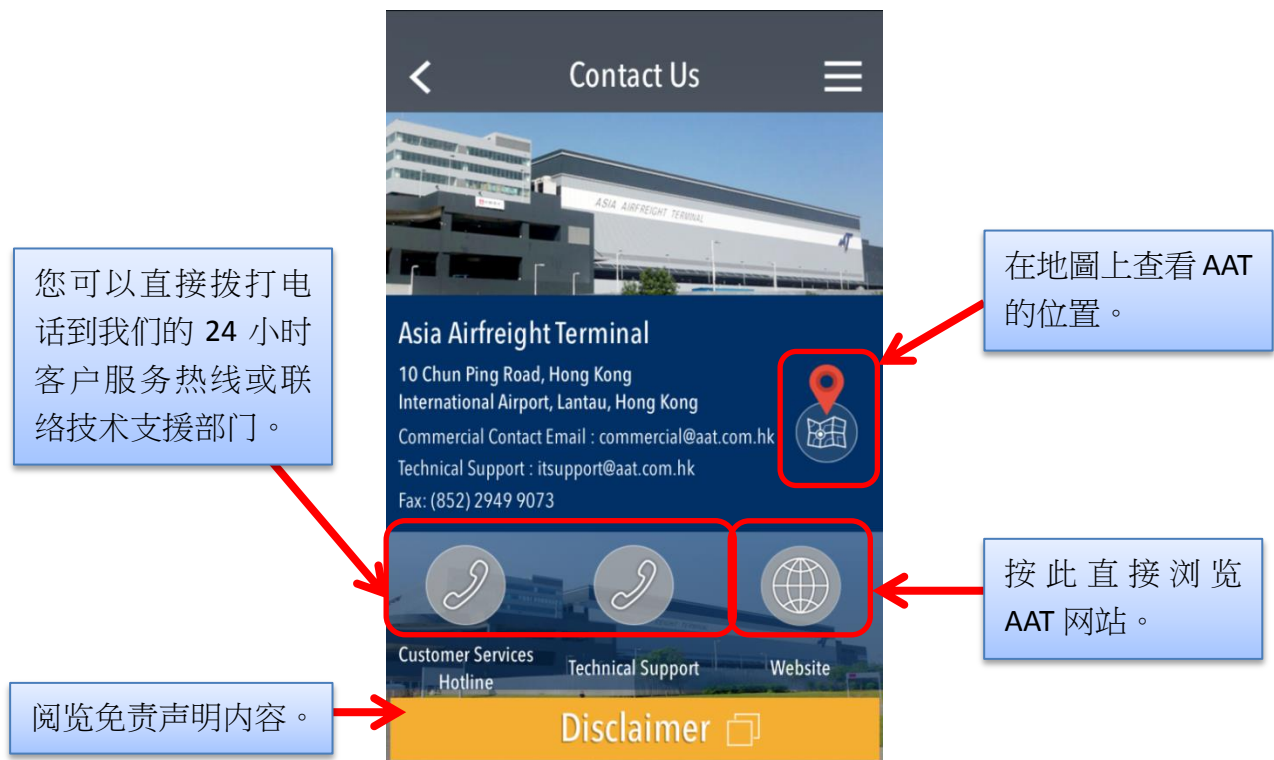
## (D) 关于(About)

关于页面包含以下资料：1)联络我们(Contact Us) (包含免责声明(Disclaimer)) 2)最新消息(News) 和 3)常见问题(FAQ)。



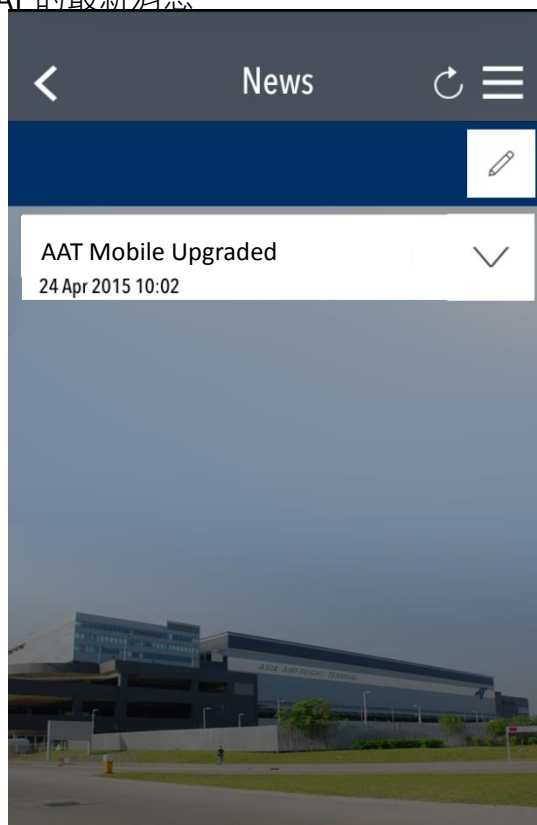
### 1) 联络我们(Contact Us)

您可以找到关于一般查询及技术支援的联络资料。



## 2) 最新消息(News)

您可以在此找到 AAT 的最新消息。



## 3) 常见问题(FAQ)

您可以在此找到常见问题及答案。

